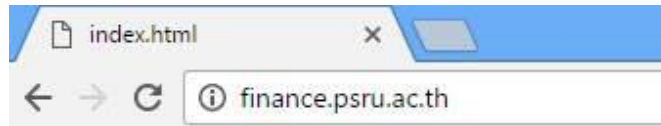


## คู่มือการใช้งานระบบหนังสือรับรองการหักภาษี ณ ที่จ่าย


1. เปิดเบราว์เซอร์ Google Chrome



2. เข้าเว็บไซต์ <http://finance.psu.ac.th/>



3. เมื่อเข้าสู่เว็บไซต์ระบบ finance จะปรากฏหน้าจอตั้งรูปด้านล่าง แล้วเลือก



### โครงการจัดตั้งกองคลังมหาวิทยาลัยราชภัฏพิบูลสงคราม

<http://finance.psu.ac.th/>

หน้าหลัก

เกี่ยวกับกองคลัง

หน่วยงานภายใน

ระเบียบและประกาศกองคลัง

ข่าวประกาศหน่วยงาน

ดาวน์โหลดเอกสาร

ติดต่อสอบถาม

คำถามที่พบบ่อย

มหาวิทยาลัยราชภัฏพิบูลสงคราม

ขอแสดงความยินดี

นางจิราภรณ์ สัมปุระพันธ์

ตำแหน่งนักวิชาการพัสดุปฏิบัติการ

เนื่องในโอกาสได้รับการแต่งตั้งให้ดำรงตำแหน่งสูงขึ้น

รางวัลประจำสัปดาห์

“ระบับชำนาญการ”

ขอแสดงความยินดี-ชำนาญการ

December 3, 2023 - by suwanna - Leave a Comment

ผู้อำนวยการโครงการจัดตั้งกองคลัง

นายเจนต์ คันทะ

หัวหน้าสำนักงานผู้อำนวยการ

สำนักวิทยบริการและเทคโนโลยีสารสนเทศ


รักษาการในตำแหน่งผู้อำนวยการโครงการจัดตั้งกองคลัง

แผนการจัดซื้อจัดจ้างและรายงานงบลงทุน


แสดงทั้งหมด >

รายงานงบประมาณการเงิน


4. หรือเข้าเว็บไซต์ <https://imis.psu.ac.th/taxcertificate/tax.php>



5. เมื่อเข้าสู่เว็บไซต์ระบบ iMiS จะปรากฏหน้าจอดังรูปด้านล่าง



6. กรอกรหัสบัตรประจำตัวประชาชนของท่าน ดังรูปด้านล่าง





7. เลือกปี พ.ศ. ที่ต้องการจะพิมพ์ใบภาษีหัก ณ ที่จ่าย



หนังสือรับรองการหักภาษี ณ ที่จ่าย

หมายเลขใบประจำประชาชน:

601

เลือกปีภาษี:

2559


ประเภทของประมาณ:

- กรุณาเลือกประเภทของประมาณ -

พิมพ์หนังสือรับรองการหักภาษี ณ ที่จ่าย

\* กรณีที่ไม่มีข้อมูลของหนังสือรับรองการหักภาษี ณ ที่จ่าย สามารถ  
สอบถามข้อมูลเพิ่มเติมได้ที่ โครงการจัดตั้งกองคลัง โทร 055-267059

8. เลือกประเภทเงินงบประมาณ กรณีที่ท่านได้รับเงินงบประมาณแผ่นดินเป็นเงินค่าตอบแทน เสร็จแล้วกด พิมพ์หนังสือรับรองการหักภาษี ณ ที่จ่าย



หนังสือรับรองการหักภาษี ณ ที่จ่าย

หมายเลขใบประจำประชาชน:

601

เลือกปีภาษี:

2559

ประเภทของประมาณ:

เงินงบประมาณ

พิมพ์หนังสือรับรองการหักภาษี ณ ที่จ่าย

\* กรณีที่ไม่มีข้อมูลของหนังสือรับรองการหักภาษี ณ ที่จ่าย สามารถ  
สอบถามข้อมูลเพิ่มเติมได้ที่ โครงการจัดตั้งกองคลัง โทร 055-267059

9. จะปรากฏหนังสือรับรองการหักภาษี ณ ที่จ่าย ท่านสามารถที่จะสั่งพิมพ์ผ่านหน้าเว็บไซต์ หรือดาวน์โหลดได้ ดังรูปด้านล่าง

tax2.php
1 / 1

**หนังสือรับรองการหักภาษี ณ ที่จ่าย**  
ตามมาตรา 50 หรือ 51 แห่งประมวลรัษฎากร

**ผู้มีหน้าที่หักภาษี ณ ที่จ่าย :**  
 ชื่อ **นายวิชาญชัยราชภัฏพิบูลสงคราม**  
(ให้ระบุว่าเป็น บุคคล นิติบุคคล บริษัท สมาคม หรือคณะบุคคล)  
 ที่อยู่ **นายวิชาญชัยราชภัฏพิบูลสงคราม เลขที่ 156 ซอย หมู่ 5 อ. เมือง จ.พิษณุโลก 65000**  
(ให้ระบุ ชื่ออาคาร/หมู่บ้าน ห้องเลขที่ ชั้นที่ เลขที่ ต.รพช.ชอช หมู่ที่ ถนน ตำบล/แขวง จังหวัด)

**ผู้มีหน้าที่หักภาษี ณ ที่จ่าย :**  
 ชื่อ **ว.ส.ค.พ.สุริยาธรรม์ ดอนจันทร์**  
(ให้ระบุว่าเป็น บุคคล นิติบุคคล บริษัท สมาคม หรือคณะบุคคล)  
 ที่อยู่ **นายวิชาญชัยราชภัฏพิบูลสงคราม เลขที่ 156 ซอย หมู่ 5 อ. เมือง จ.พิษณุโลก 65000**  
(ให้ระบุ ชื่ออาคาร/หมู่บ้าน ห้องเลขที่ ชั้นที่ เลขที่ ต.รพช.ชอช หมู่ที่ ถนน ตำบล/แขวง จังหวัด)

ลำดับที่  ในแบบ ☐ (1) บ.ก.ค.1ก ☒ (2) บ.ก.ค.1ก พิเศษ ☐ (3) บ.ก.ค.2 ☐ (4) บ.ก.ค.3

สามารถอ้างอิงหรือยกเว้นได้ระหว่างลำดับที่ตามหนังสือรับรองฯ กับแบบเป็นรายการภาษี ณ ที่จ่าย ☐ (5) บ.ก.ค.2ก ☐ (6) บ.ก.ค.3ก ☐ (7) บ.ก.ค.53

เลขประจำตัวประชาชน  เลขประจำตัวผู้เสียภาษี


เลขประจำตัวประชาชน  เลขประจำตัวผู้เสียภาษี

| ประเภทเงินได้ที่ประเมินหักจ่าย   | วัน เดือน ปี และภาษีที่จ่าย                               | จำนวนเงินที่จ่าย                               | ภาษีหักที่และชำระไว้                          |   |           |     |
|--|---|--|---|---|-----------|-----|
| 1. เงินเดือน ค่าจ้าง เบี้ยเลี้ยง โบนัส ฯลฯ ตามมาตรา 40 (1)   | 01/01/2559 - 31/12/2559                                   |  |   |   |           |     |
| 2. เงินได้ประเภทอื่นนอกเหนือจากตาม มาตรา 40 (1)(2)   |   |  |   |   |           |     |
| 3. ค่าธรรมเนียม ค่าเช่า ฯลฯ ตามมาตรา 40 (2)  |   |  |   |   |           |     |
| 4. (ก) ค่าดอกเบี้ย ฯลฯ ตามมาตรา 40 (3)   |   |  |   |   |           |     |
| 4. (ข) เงินปันผล เงินส่วนแบ่งกำไร ฯลฯ ตามมาตรา 40 (4)(ข)   |   |  |   |   |           |     |
| (1) กรณีผู้ให้เงินปันผลไม่ได้ยื่นเครดิตภาษี โดยจ่ายจากกำไรสุทธิของกิจการที่ถือเป็นภาษีเงินได้นิติบุคคลในอัตราดังนี้  |   |  |   |   |           |     |
| (1.1) อัตราร้อยละ 30 ของกำไรสุทธิ  |   |  |   |   |           |     |
| (1.2) อัตราร้อยละ 25 ของกำไรสุทธิ  |   |  |   |   |           |     |
| (1.3) อัตราร้อยละ 20 ของกำไรสุทธิ  |   |  |   |   |           |     |
| (1.4) อัตราอื่นๆ 30 (ระบุ) ..... ของกำไรสุทธิ  |   |  |   |   |           |     |
| (2) กรณีผู้ให้เงินปันผลไม่ได้ยื่นเครดิตภาษี เนื่องจากจ่ายจาก   |   |  |   |   |           |     |
| (2.1) กำไรสุทธิของกิจการที่ได้รับยกเว้นภาษีเงินได้นิติบุคคล  |   |  |   |   |           |     |
| (2.2) เงินปันผลหรือเงินส่วนแบ่งกำไรที่ได้เกินกว่า 5 ปี   |   |  |   |   |           |     |
| คำนวณเป็นรายปีตั้งแต่ปีภาษีที่ได้รับเงินปันผล  |   |  |   |   |           |     |
| (2.3) กำไรสุทธิของกิจการที่ได้หักภาษีเงินได้นิติบุคคลมาแล้วไม่เกิน 5 ปี  |   |  |   |   |           |     |
| คำนวณระยะเวลาภาษีเงินได้ปัจจุบัน   |   |  |   |   |           |     |
| (2.4) กำไรที่ได้หักภาษีเงินได้บุคคลธรรมดาแล้ว  |   |  |   |   |           |     |
| (2.5) อื่นๆ (ระบุ) .....   |   |  |   |   |           |     |
| 5. การจ่ายเงินได้ดอกเบี้ยหักภาษี ณ ที่จ่ายตามคำสั่งกรมสรรพากรที่ออกตามมาตรา 3 แห่ง เช่น รายชื่อ ส่วนลดหรือประโยชน์ใดๆ เนื่องจากกรณีการขยาย การโอนการชำระหนี้ การจำนอง การซื้อที่ดิน ค่าแสดงของมีค่าและรายการและ ค่าจ้างทำของ ค่าโฆษณา ค่าเช่า ค่าขนส่ง ค่าบริการ ค่าอื่นที่เกี่ยวกับภาษี ฯลฯ |   |  |   |   |           |     |
| 6. อื่นๆ (ระบุ) .....  |   |  |   |   |           |     |
| รวมเงินที่จ่ายและภาษีที่หักนำส่ง   |   |  |   |   |           |     |
| รวมเงินภาษีที่หักนำส่ง (ตัวอักษร) <input type="text" value=""/>  |   |  |   |   |           |     |
| เงินที่จ่าย  | ก.บ. 0.00   | บาท  | ก.อ. 0.00                                     | บาท   | ก.อ. 0.00 | บาท |
| ผู้จ่ายเงิน  | <input checked="" type="checkbox"/> (1) หักภาษี ณ ที่จ่าย | <input type="checkbox"/> (2) ออกภาษีที่ต่อเติม | <input type="checkbox"/> (3) ออกภาษีที่รับคืน | <input type="checkbox"/> (4) อื่นๆ (ระบุ) ..... |           |     |



10. กรณีที่ท่านได้รับเงินรายได้เป็นเงินค่าตอบแทน กรอกรหัสบัตรประจำตัวประชาชนของท่าน ดังรูปด้านล่าง





หนังสือรับรองการหักภาษี ณ ที่จ่าย

หมายเลขบัตรประจำตัวประชาชน:  
601500000000000000

เลือกปีภาษี:  
- เลือกปีภาษี -


ประเภทของประมวล:  
- กรุณาเลือกประเภทของประมวล -

พิมพ์หนังสือรับรองการหักภาษี ณ ที่จ่าย

\* กรณีที่ไม่พบข้อมูลหนังสือรับรองการหักภาษี ณ ที่จ่าย สามารถ  
สอบถามข้อมูลเพิ่มเติมได้ที่ โครงการจัดตั้งกองคลัง โทร 055-267059

11. เลือกปี พ.ศ. ที่ต้องการจะพิมพ์ใบภาษีหัก ณ ที่จ่าย





หนังสือรับรองการหักภาษี ณ ที่จ่าย

หมายเลขบัตรประจำตัวประชาชน:  
601500000000000000

เลือกปีภาษี:  
2559

ประเภทของประมวล:  
- กรุณาเลือกประเภทของประมวล -

พิมพ์หนังสือรับรองการหักภาษี ณ ที่จ่าย

\* กรณีที่ไม่พบข้อมูลหนังสือรับรองการหักภาษี ณ ที่จ่าย สามารถ  
สอบถามข้อมูลเพิ่มเติมได้ที่ โครงการจัดตั้งกองคลัง โทร 055-267059

12. เลือกประเภทเงินรายได้ เสร็จแล้วกด พิมพ์หนังสือรับรองการหักภาษี ณ ที่จ่าย



หนังสือรับรองการหักภาษี ณ ที่จ่าย

หมายเลขบัตรประชาชน:

601

เดือนปีภาษี:

2559

ประเภทของประเภท:

เงินรายได้

พิมพ์หนังสือรับรองการหักภาษี ณ ที่จ่าย

\* กรณีที่ไปพบข้อมูลหนังสือรับรองการหักภาษี ณ ที่จ่าย สามารถ  
สอบถามข้อมูลเพิ่มเติมได้ที่ โครงการจัดตั้งกองคลัง โทร 055-267059

13. จะปรากฏหนังสือรับรองการหักภาษี ณ ที่จ่าย ท่านสามารถที่จะส่งพิมพ์ผ่านหน้าเว็บไซต์ หรือดาวน์โหลดได้ ดังรูปด้านล่าง

[illegible]

**หมายเหตุ** บุคลากรต่างชาติ และบุคลากรทุกท่านที่ลาออก สามารถเลือกพิมพ์ได้ทั้ง เงินงบประมาณแผ่นดิน และงบประมาณเงินรายได้ กรณีที่ท่านมีคำตอบแทนทั้ง 2 แหล่งเงิน คือ เงินงบประมาณแผ่นดิน และงบประมาณเงินรายได้ ติดต่อบริษัทรับพิมพ์เพิ่มเติมได้ที่ โครงการจัดตั้งกองคลัง 055-267059 สายใน 9126, 9127